Raiffeisen Bank International

Raiffeisen Bank International
Ordentliche Hauptversammlung

26. März 2025

Disclaimer

Bestimmte Angaben in diesem Dokument können Aussagen über zukünftige Erwartungen und andere zukunftsgerichtete Aussagen zur Raiffeisen Bank International AG („RBI“) und ihren Tochtergesellschaften darstellen, die auf den derzeitigen Ansichten und Annahmen des Managements beruhen. Zukunftsgerichtete Aussagen unterliegen bekannten und unbekannten Risiken und Ungewissheiten, die dazu führen können, dass das tatsächliche Ergebnis, die Wertentwicklung oder Ereignisse wesentlich von den Werten abweichen, die in diesen zukunftsgerichteten Aussagen ausdrücklich oder implizit beschrieben oder angenommen werden. Zusätzlich zu Angaben, die aufgrund ihres Zusammenhangs zukunftsgerichtet sind, deuten Worte wie „kann“, „wird“, „sollte“, „erwartet“, „plant“, „beabsichtigt“, „zielt ab“, „antizipiert“, „glaubt“, „schätzt“, „sagt voraus“, „möglich“ oder „andauern“ oder ähnliche Formulierungen üblicherweise auf solche zukunftsgerichteten Aussagen hin.

Zukunftsgerichtete Aussagen unterliegen naturgemäß bekannten und unbekannten Risiken und Ungewissheiten, weil sie sich auf Ereignisse beziehen und von Umständen abhängig sind, die in Zukunft eintreten können oder nicht. Zukunftsgerichtete Aussagen sind keine Garantie zukünftiger Entwicklung. Empfänger dieser Unterlagen sollten sich nicht unangemessen auf diese zukunftsgerichteten Aussagen verlassen. Viele Faktoren können dazu führen, dass unser Ergebnis, unsere Finanzlage, unsere Liquidität und die Entwicklung der Märkte, in denen wir im Wettbewerb stehen, wesentlich von den Werten abweichen, die in diesen zukunftsgerichteten Aussagen ausdrücklich oder implizit angenommen oder beschrieben werden.

Diese Faktoren sind unter anderem: (i) unsere Fähigkeit in den Regionen, in denen wir tätig sind, zu konkurrieren; (ii) unsere Fähigkeit, den Erfordernissen unserer Kunden zu entsprechen; (iii) unsere Fähigkeit, Synergien aus Akquisitionen, Programmen zur Kostenreduktion oder anderen Projekten zu heben; (iv) Unsicherheiten im Zusammenhang mit allgemeinen wirtschaftlichen Rahmenbedingungen, insbesondere in Zentral- und Osteuropa; (v) staatliche Einflussfaktoren wie die Kosten der Einhaltung regulatorischer Erfordernisse und die Auswirkungen von Veränderungen des regulatorischen Umfelds; (vi) Auswirkungen von Wechselkurs- und Zinssatzänderungen und (vii) andere Risiken, Unsicherheiten und Faktoren, die unserem Geschäftsbereich anhaften. Diese Präsentation enthält Daten finanzieller und nicht-finanzieller Natur sowie statistische Daten, die sich auf die Raiffeisen Bank International AG („RBI“) beziehen – unabhängig davon, ob sie als „pro forma“ bezeichnet werden – und auf historischen Daten von RBI basieren. Diese Informationen und Daten dienen lediglich der Veranschaulichung.
Nach Maßgabe der entsprechenden gesetzlichen Wertpapier- und Kapitalmarktvorschriften beabsichtigen wir nicht und übernehmen keine Verpflichtung dafür, hier geäußerte zukunftsgerichtete Aussagen fortzuschreiben und an zukünftige Ereignisse und Entwicklungen anzupassen, weder aufgrund neuer Informationen, noch aufgrund zukünftiger Ereignisse oder sonstiger Gründe.

Diese Unterlage dient nur zu Informationszwecken und darf nicht als Ratschlag oder Empfehlung für Investitionen jedweder Art interpretiert werden. Diese Präsentation und jegliche schriftliche oder mündliche Information stellen weder ein Angebot zum Kauf von Wertpapieren, noch eine Aufforderung zur Abgabe eines Angebots zum Kauf von Wertpapieren, noch einen Prospekt oder Vermarktungs- oder Verkaufsbemühungen für solche Wertpapiere dar. Die Aktien der RBI sowie Aktien von Tochterunternehmen wurden weder gemäß dem US-Securities Act of 1933 („Securities Act“) noch in Kanada, Großbritannien oder Japan registriert. Wertpapiere dürfen ohne vorheriger Registrierung, Qualifikation oder Ausnahmeregelung vom Registrierungserfordernis nicht in den USA oder in bestimmten Jurisdiktionen, die eine Registrierung oder eine Qualifikation erfordern, angeboten oder verkauft werden. Dieses Material darf nicht kopiert werden oder auf sonstige Weise an „U.S.-Personen“ (gemäß der Definition unter Regulation S des Securities Act in der jeweils gültigen Fassung) oder Publikationen mit genereller Auflage in den Vereinigten Staaten weitergegeben werden. Die Verbreitung dieses Dokuments kann in anderen Jurisdiktionen eingeschränkt oder verboten sein.

Für das Vereinigte Königreich: Diese Präsentation sowie darauf bezogenes Material inklusive Folien (dieses „Material“) dürfen nur an Personen verteilt werden, die Mitglieder der RBI sind und unter Artikel 43 (2) der U.K. Financial Services and Market Act 2000 (Financial Promotion) Order 2005 (in ihrer geltenden Fassung, die „Financial Promotion Order“) fallen oder an Personen, (i) die Branchenerfahrung mit Investitionen im Sinne von Artikel 19(5) der Financial Promotion Order haben, (ii) die Artikel 49(2)(a) bis (d) („high net worth companies, unincorporated associations etc.“) der Financial Promotion Order unterliegen, (iii) die sich außerhalb des Vereinigten Königreichs befinden oder (iv) an die andernfalls in gesetzlich zulässiger Weise eine Einladung oder ein Anreiz zur Teilnahme an Investitionsaktivitäten (im Sinne des Abschnitts 21 des Financial Services and Market Act 2000) in Verbindung mit der Ausgabe oder dem Verkauf von Wertpapieren erfolgen oder veranlasst werden könnte (alle diese Personen zusammen werden als „Relevante Personen“ bezeichnet). Dieses Material richtet sich ausschließlich an Relevante Personen. Eine Person, die keine Relevante Person ist, darf nicht aufgrund dieses Materials oder seines Inhaltes tätig werden oder auf dieses vertrauen. Jede Investition oder Investitionstätigkeit, auf die sich dieses Material bezieht, steht nur Relevanten Personen zur Verfügung und wird nur mit Relevanten Personen unternommen.

Wir haben diese Präsentation sorgfältig angefertigt. Rundungs-, Übertragungs-, Rechtschreib- und drucktechnische Fehler können jedoch nicht ausgeschlossen werden. Weder die RBI noch ihre Tochtergesellschaften, Berater oder Vertreter sind für jedwede Auslassungen, Irrtümer oder nachfolgende Änderungen, die hier nicht wiedergegeben sind, verantwortlich oder haftbar, noch akzeptieren sie irgendeine Haftung für jedweden Verlust oder Nachteil, wie auch immer dieser aus der Verwendung dieses Dokuments oder von Daten Dritter oder anderweitig in Zusammenhang damit entstehen möge.

Raiffeisen Bank International

Bericht des Aufsichtsrats

Mag. Erwin Hameseder

Vorsitzender des Aufsichtsrats

Raiffeisen Bank International

Bericht des Vorstands

Dr. Johann Strobl

CEO

Raiffeisen Bank International

Stabiles Ergebnis im Kernkonzern

	Konzernergebnis 1-12/2024	Konzern-Return-on-Equity 1-12/2024	Harte Kernkapitalquote 31.12.2024, transitional, inkl. Ergebnis
RBI-Konzern	**EUR 1.157 Mio.** -52% im Jahresvergleich	**9,4%** -5,4 PP im Jahresvergleich ohne Verlust aus dem sonstigen Ergebnis aus der Entkonsolidierung von Belarus	**17,1%** -0,2 PP im Jahresvergleich
Kernkonzern **ohne** Russland / Belarus	**EUR 975 Mio.** +1% im Jahresvergleich	**7,3%** -0,2 PP im Jahresvergleich	**15,1%** +0,5 PP im Jahresvergleich ohne Russland (Annahme: Entkonsolidierung zum Kurs-Buchwertverhältnis von null)

Raiffeisen Bank International

Stabiles Ergebnis im Kernkonzern

	Forderungen an Kunden 31.12.2024	Kernerträge 1-12/2024, in EUR Mio.	Verwaltungsaufwendungen und Cost/Income Ratio 1-12/2024
RBI-Konzern	**EUR 99.551 Mio.** +0% im Jahresvergleich	**5.779** Zinsüberschuss: +3% im Jahresvergleich **2.638** Provisionsüberschuss: -9% im Jahresvergleich	**EUR 3.786 Mio.** -1% im Jahresvergleich **43,0%** +0 PP
Kernkonzern **ohne** Russland / Belarus	**EUR 95.363 Mio.** +3% im Jahresvergleich	**4.155** Zinsüberschuss: -0% im Jahresvergleich **1.845** Provisionsüberschuss: +5% im Jahresvergleich	**EUR 3.311 Mio.** +6% im Jahresvergleich **52,5%** +2,6 PP

Starke operative Entwicklung im Kernkonzern

Ertragssteigerung des Kernkonzerns kompensiert Vorkriegsbeiträge von Russland und Belarus

Betriebserträge
in EUR Mio.

Betriebsergebnis
in EUR Mio.

Konzern-Return-on-Equity
2022 bis 2024 auch ohne Rückstellungen und Rechtskosten für Fremdwährungskredite in Polen

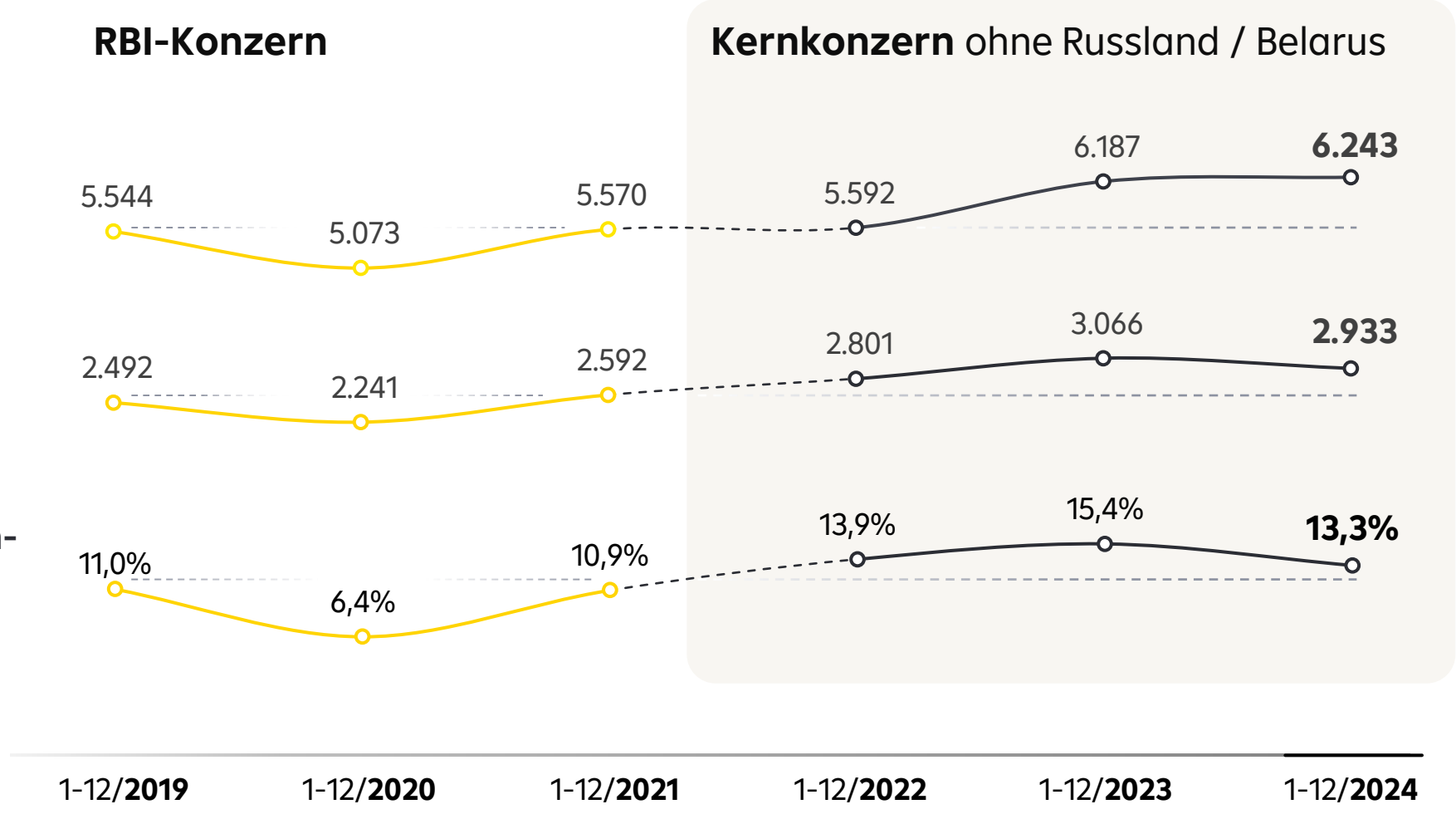

Trends bei den Kernerträgen

Zinsüberschuss

in EUR Mio.

RBI-Konzern

Kernkonzern ohne Russland / Belarus

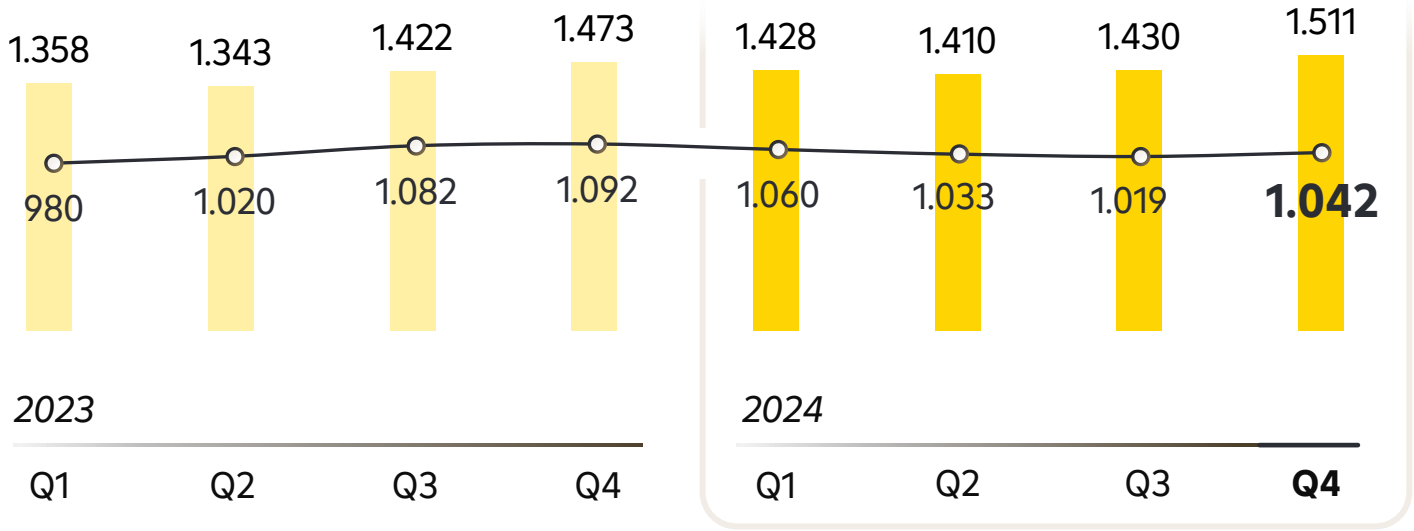

ohne Russland / Belarus:

+2% im Quartals-vergleich

Trends bei den Kernerträgen

Provisionsüberschuss

in EUR Mio.

RBI-Konzern

Kernkonzern
ohne Russland / Belarus



ohne Russland / Belarus:

+9% im Quartals-vergleich

Raiffeisen Bank International

Forderungen an und Verbindlichkeiten gegenüber Kunden

Forderungen an Kunden

in EUR Mrd.

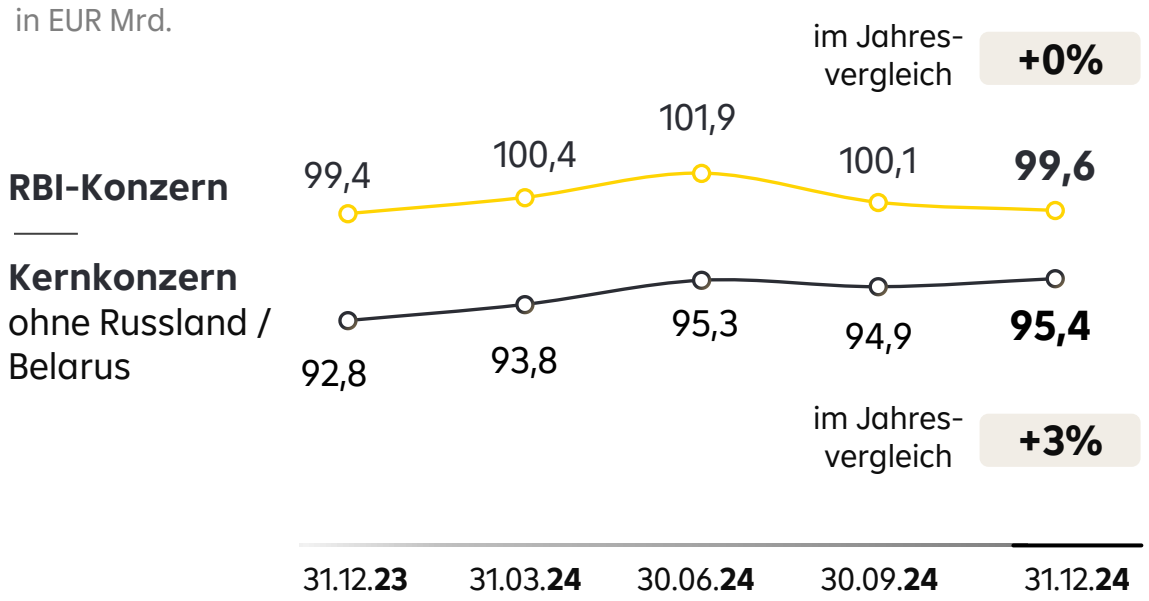

Verbindlichkeiten gegenüber Kunden

in EUR Mrd.

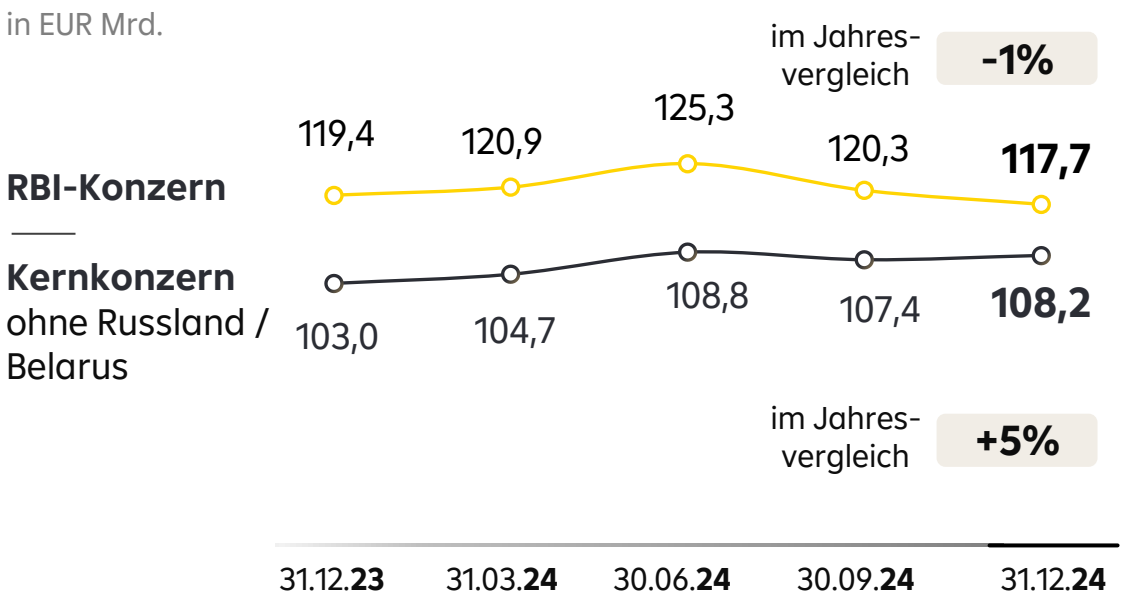

83%

Loan/Deposit Ratio
31.12.2024

182%

Liquiditätsdeckungsquote
31.12.2024

Kapitalquoten deutlich über den Anforderungen

Solide Entwicklung des harten Kernkapitals auf 15,1% unter Annahme einer Entkonsolidierung Russlands zum Kurs-Buchwertverhältnis von null

+50 BP im Jahresvergleich

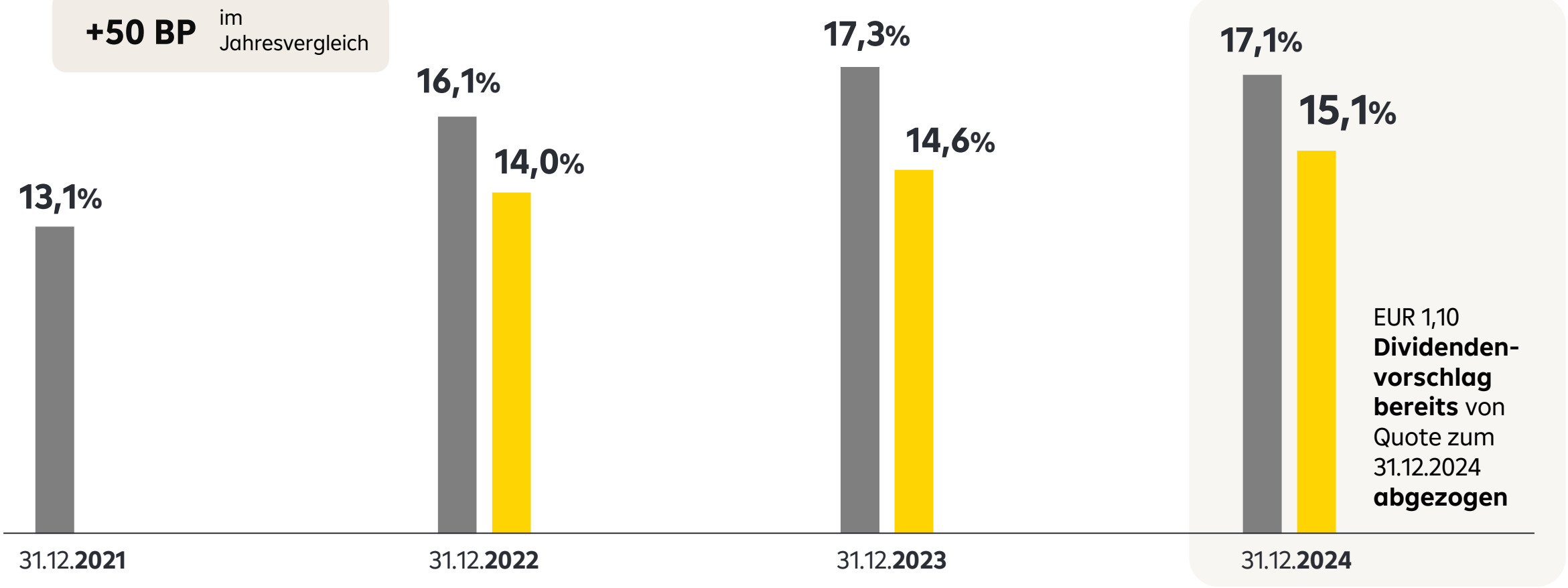

RBI-Konzern harte Kernkapitalquote

Harte Kernkapitalquote ohne Russland unter Annahme einer Entkonsolidierung zum Kurs-Buchwertverhältnis von null

Reduktion des Risikos im Russlandgeschäft

Forderungen an Kunden in Russland

in EUR Mrd.

-69% seit 30.06.2022

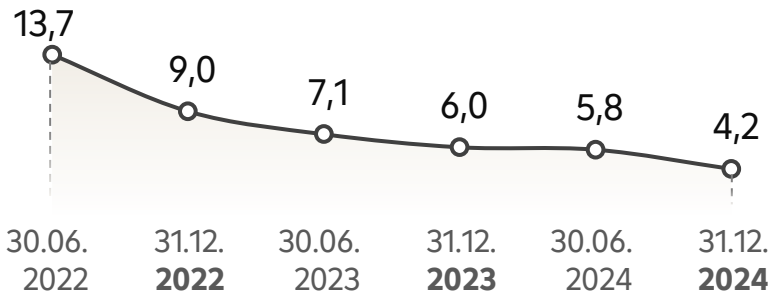

RWA in Russland gemäß IFRS

in EUR Mrd.

-37% seit 30.06.2022

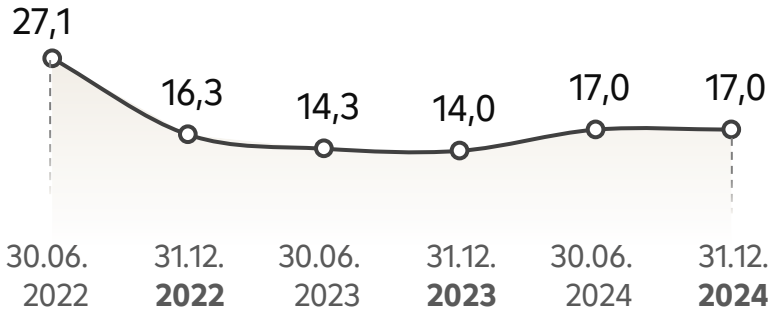

Weitere Reduktion der Geschäftsaktivität

- Abbau des Kreditportfolios schneller als geplant: 30% Reduktion im Geschäftsjahr 2024
- Verbindlichkeiten gegenüber Kunden im Geschäftsjahr 2024 um 35% reduziert
- Restriktionen bei Handels- und Exportfinanzierungen

Reduktion des Zahlungsverkehrs

- Restriktionen für ausgehende Fremdwährungszahlungen vollständig umgesetzt
- Strenge Länder- und Branchenrichtlinien
- Alle russischen Korrespondenzbank-Beziehungen beendet (außer Raiffeisenbank in Russland)

36% **Loan/Deposit Ratio**

31.12.2024

45,6% **Harte Kernkapitalquote**

gemäß lokalem Standard

31.12.2024, inkl. Gewinn 2024

Raiffeisen Bank International

Risikomanagement

2024

- **Neubildungsquote von 27 Basispunkten ohne Russland und Belarus; Zentral- und Südosteuropa** erweisen sich als **sehr resilient**
- **Nutzung von Overlays** für Gewerbeimmobilien und das Leveraged Portfolio sowie ca. EUR 230 Mio. Auflösungen in Osteuropa (Verkauf der belarussischen Konzerneinheit, Geschäftsreduktion in Russland)
- **Mit EUR 649 Mio. Rückstellungen für Fremdwährungskredite in Polen ist das aktive CHF-Portfolio beinahe vollständig bevorsorgt**

Risikokosten

1-12/2024

Neubildungsquote

22 BP -12 BP im Jahres-vergleich

27 BP
ohne Russland / Belarus

Risikokosten

EUR 125 Mio.
inkl. Wertminderungen auf Schuldverschreibungen

EUR 287 Mio.
ohne Russland / Belarus

NPE

31.12.2024

NPE Ratio

2,1%

+17 BP im Jahres-vergleich

NPE Coverage Ratio

51,6%

-7 BP im Jahres-vergleich

Inflationsprognose und Konjunkturausblick

Inflationsprognose

- Für die meisten CE/SEE-Länder wird eine Stabilisierung der Inflation auf weiterhin erhöhtem Niveau (im Vergleich zur Zeit vor der Pandemie) erwartet – im Euroraum ein weiterer allmählicher Rückgang für 2025.

Konjunkturausblick

- Für 2025 wird in den meisten Ländern eine gedämpfte Erholung durch steigende Verbrauchernachfrage und eine Zunahme der Investitionen erwartet.

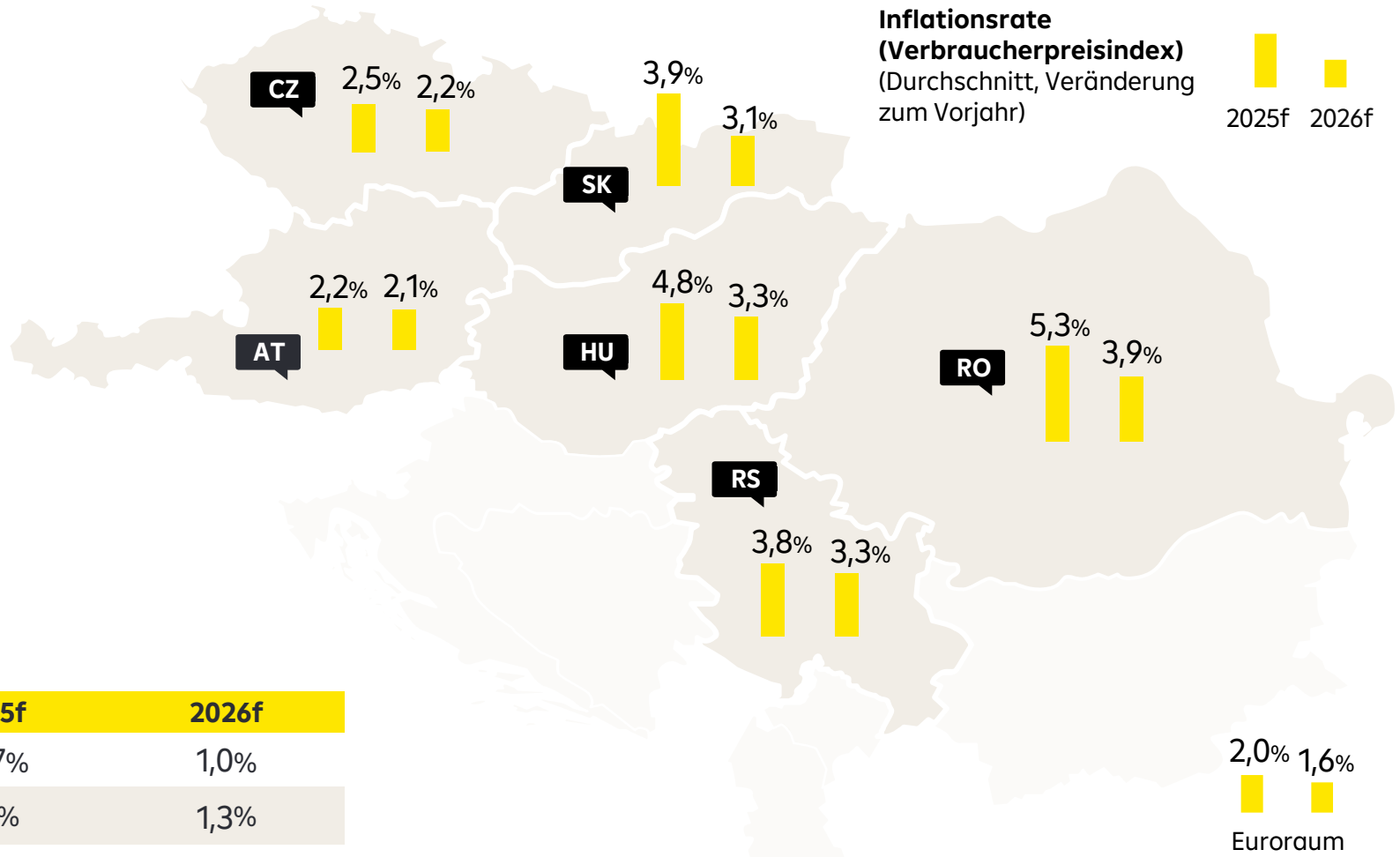

BIP-Wachstum

(real, im Jahresvergleich)	**2024**	**2025f**	**2026f**
Österreich	-1,2%	-0,7%	1,0%
Euroraum	0,8%	1,2%	1,3%
CE	2,1%	2,9%	3,0%
SEE	2,1%	2,5%	3,2%

Quelle: RBI/Raiffeisen Research, März 2025

Ausblick 2025 für den Kernkonzern (ohne Russland)

Gewinn- und Verlustrechnung

- **rund EUR 4,15 Mrd.**
  Zinsüberschuss
- **rund EUR 1,95 Mrd.**
  Provisionsüberschuss
- **rund EUR 3,45 Mrd.**
  Verwaltungsaufwendungen
- **rund 52,5%**
  Cost/Income Ratio
- **bis zu 50 BP**
  Neubildungsquote vor Berücksichtigung von potenziellen Overlays

Profitabilität & Bilanz

- **rund 10%**
  Konzern-Return-on-Equity
- **plus 6% bis 7%**
  Forderungen an Kunden
- **rund 15,2%**
  Harte Kernkapitalquote (unter Annahme einer Entkonsolidierung zum Kurs-Buchwertverhältnis von null)

Ausblick 2025 für den **Kernkonzern (ohne Russland)**

Mittelfristiger Konzern-Return-on-Equity

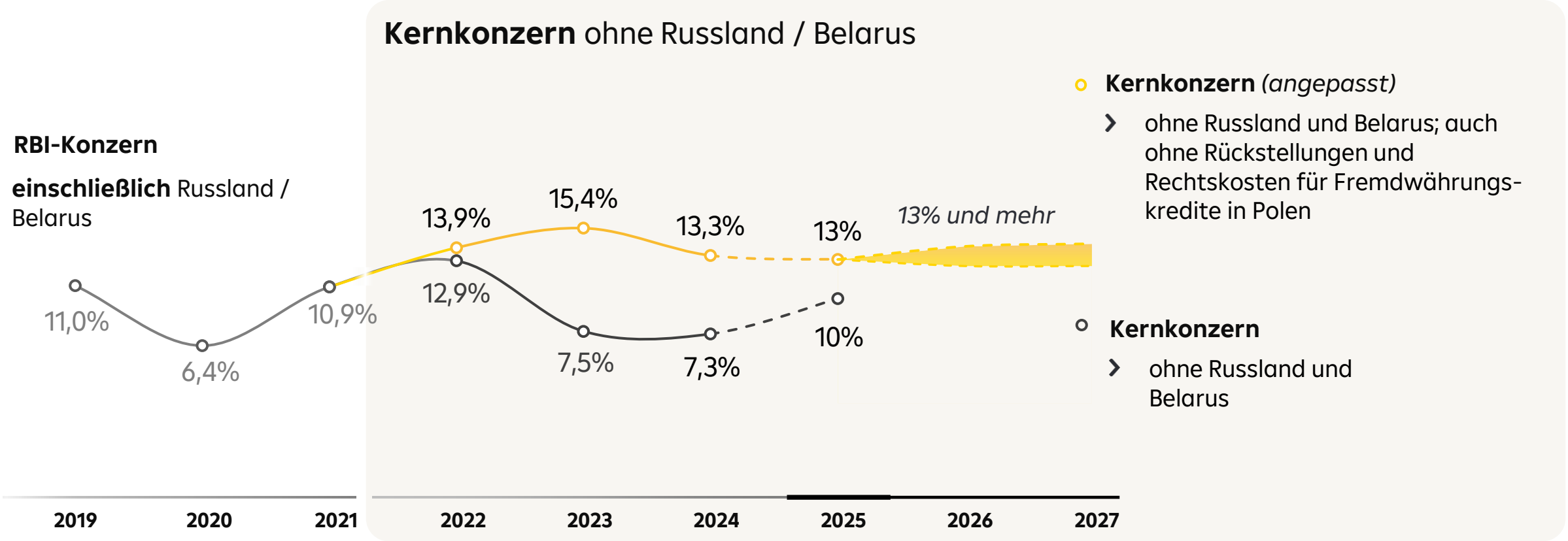

Dividendenvorschlag von EUR 1,10 pro Aktie

Dividendenvorschlag

Der Vorstand hat entschieden, der Hauptversammlung die Ausschüttung einer Dividende von EUR 1,10 pro dividendenberechtigte Aktie vorzuschlagen.

Dividendenvorschlag:

EUR 1,10

Maximale Ausschüttungssumme:

EUR 362 Mio.

Raiffeisen Bank International

Finanzkalender

31. März 2025	Ex-Dividendentag
1. April 2025	Nachweisstichtag Dividenden
2. April 2025	Dividenden-Zahltag
6. Mai 2025	Zwischenbericht 1. Quartal, Conference Call
30. Juli 2025	Zwischenbericht 1. Halbjahr, Conference Call
30. Oktober 2025	Zwischenbericht 1. bis 3. Quartal, Conference Call

Group Investor Relations

Raiffeisen Bank International AG

Am Stadtpark 9
1030 Wien
Österreich

+43 1 71 707 2089

ir@rbinternational.com

www.rbinternational.com

Raiffeisen Bank International

Make it happen